



國立臺灣師範大學

健康促進學校成效資料庫登錄

前台使用者操作說明書

國小版

原創聯合科技有限公司

健康促進學校成效資料庫登錄前台使用者操作說明書

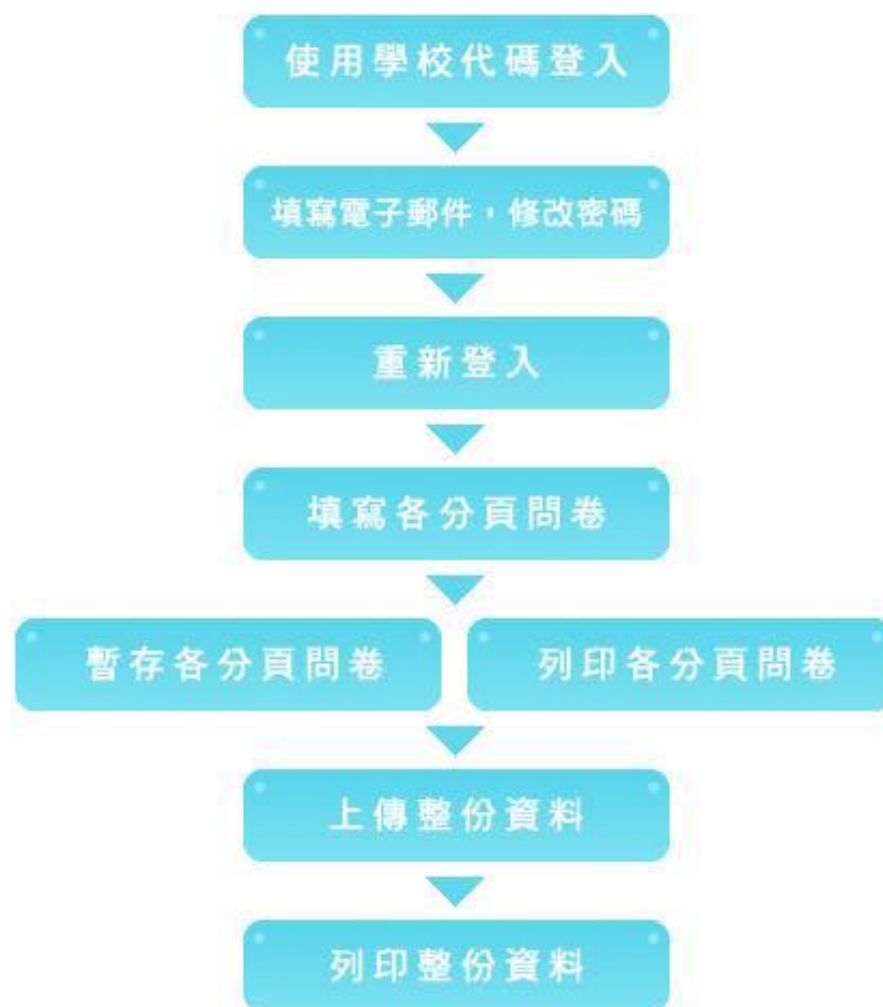
目錄

1、系統流程說明	4
1-1 填答流程圖	4
1-2. 系統架構圖	5
2、首頁說明	6
2-1 登入系統	6
2-2 強制變更密碼	7
2-3. 填答說明	9
2-4 最新消息	10
2-5 常見問答	11
2-6 資源下載	12
2-7 問題反映	13
3、填答進度說明	14
3-1 基本資料	14
3-2 成效登錄	15
3-2-1 分頁資料暫存	16

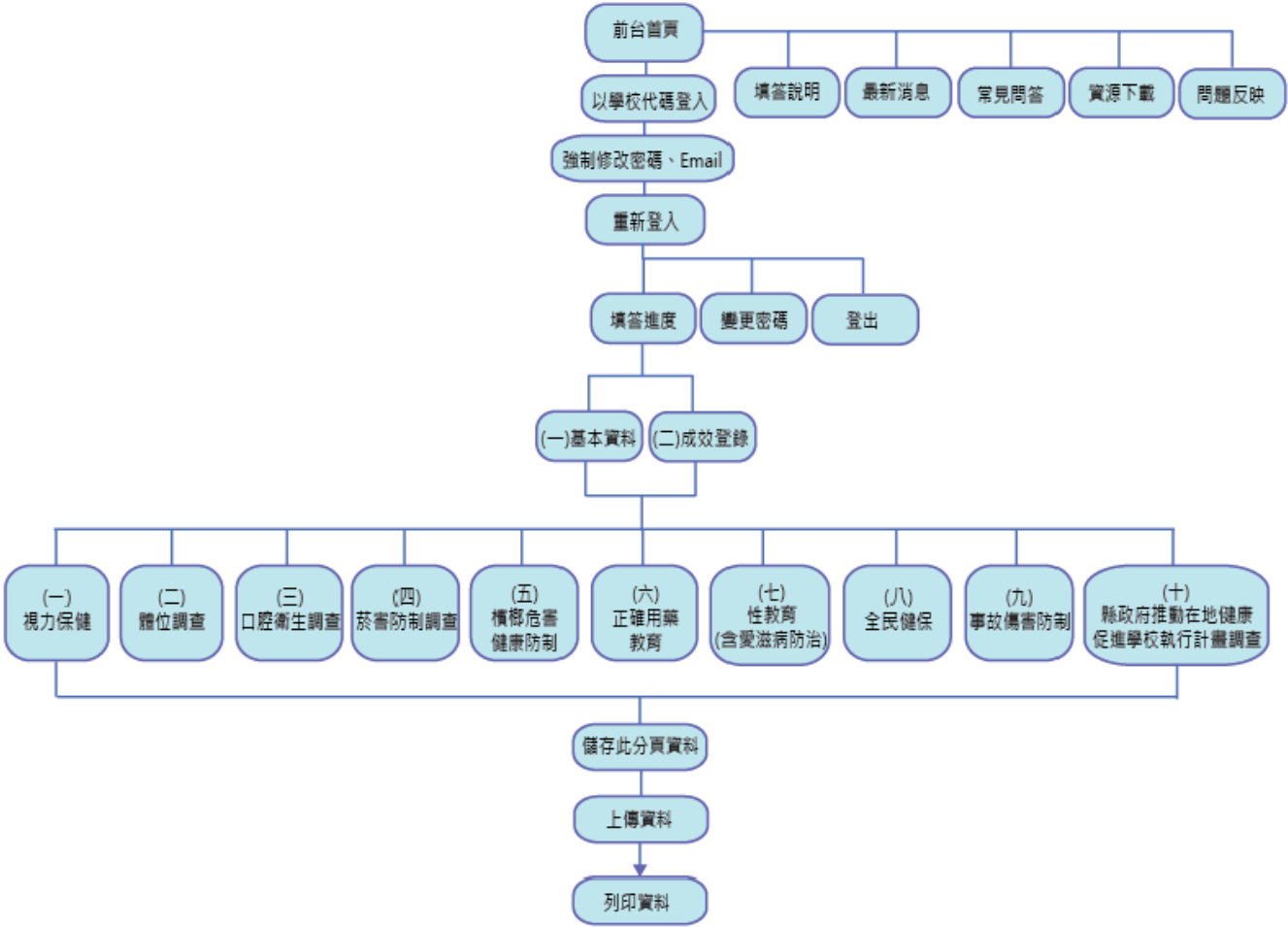
3-2-2 上傳資料	17
3-2-3 問題反映	17
3-2-4 列印資料	18

1、系統流程說明

1-1 填答流程圖



1-2. 系統架構圖



2、首頁說明

2-1 登入系統

請選擇貴校所屬縣市＞國小＞學校名稱＞並於密碼欄中輸入密碼(預設密碼為貴校之學校代碼) (如圖一)。

103學年度健康促進學校成效資料庫持續登錄與分析計畫

調查年度：103學年度（103年8月1日至104年7月31日）
填報日期：民國105年2月16日~3月15日

歡迎進入103學年度健康促進學校資料庫填報介面

為建立全國國中以下健康促進學校成效相關統計資料，並以數據具體呈現國內國中、國小之健康促進學校成效現況，因而發展「[健康促進學校成效基本資料登錄表](#)」供各校上網登錄，以作為政府推動、考核及擬定各項衛生政策之依據。

本計畫以網路系統進行登錄作業，以因應e化時代並便於各校未來資料之更新。本年度改進系統的填報介面，配合資料庫設計，部分題項內容將與予以調整，請以網路填答之問題為準。請各校依照103學年度的資料（103年8月1日至104年7月31日）填入系統。

您的真實填答對健康促進學校成效發展將有相當的助益，深深感謝您的協助！！

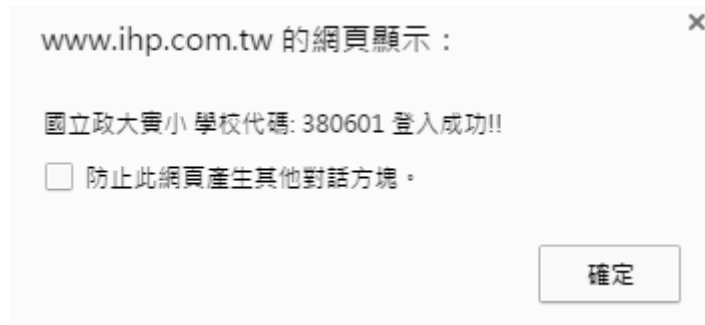
登錄系統工作團隊 敬上

主辦單位：教育部 承辦單位：國立臺灣師範大學
系統設計維護 原創聯合科技有限公司

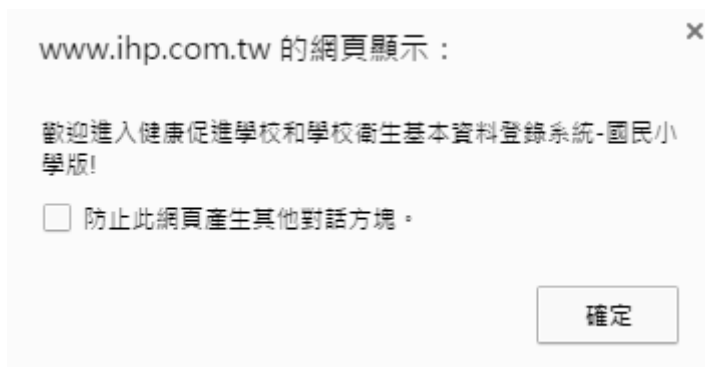
圖一、首頁登入

如第一次登入，請選擇貴校所屬縣市＞國小＞學校名稱之後，點選查詢學校代碼，可由系統將貴校學校代碼自動帶入密碼欄。

登入之後，會出現以下訊息，請點選確定鍵（如圖二及圖三）。



圖二、顯示學校代碼與登入成功



圖三、歡迎進入健康促進系統

2-2 強制變更密碼

第一次登入系統，系統會強制要求您變更密碼(如圖四)。


請依下圖說明變更密碼(如圖四)按下變更密碼後，會出現OK 訊息(如圖五)，

點選確定鍵後，就完成變更密碼動作。

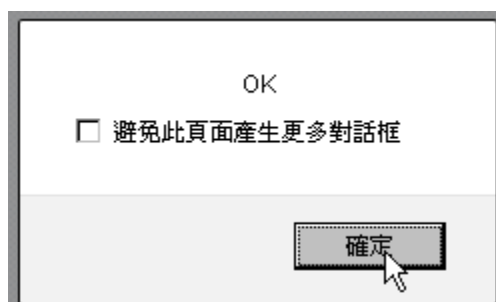
變更完密碼後，系統會將您先登出系統，並且回到首頁，請您以新密碼重新登入系統。

第一次登入，請先變更密碼!

學校名稱：系統測試用學校帳號
學校代碼：999999
舊密碼： (預設密碼為貴校的代碼)
新密碼：
請再輸入一次密碼：
E-Mail信箱： (忘記密碼查詢時使用!!)

變更密碼 

圖四、強制變更密碼



圖五、完成變更密碼

2-3. 填答說明

填答說明功能包含了小學與國中版的填答說明教學（如圖六）。



圖六、填答說明

2-4 最新消息

最新消息中可以看到近期的公告事項。

例如:部分國中、國小學校代碼相同者請注意(如圖七)。



圖七、最新消息

2-5 常見問答

常見問答中可以尋找到使用中可能會碰到的問題與解答（如圖八）。

103學年度健康促進學校成效資料庫持續登錄與分析計畫
調查年度：103學年度（103年8月1日至104年7月31日）
填報日期：民國105年2月16日~3月15日

填答學校登入

縣市：台北市 ▾
級別：國小 ▾
名稱：台北市測試用帳號 ▾
密碼：*****
登入 查詢學校代碼

常見問答

使用中常見的問題與解答

填答注意事項

- Q：第一次登錄，密碼為何？
- Q：完成填答時，請務必於主選單中按『上傳資料』>『上傳整份資料』！
- Q：忘記密碼怎麼辦？
- Q：學校更換承辦人員，無法得知原來帳號密碼，無法登錄，怎麼辦？
- Q：第一次登入系統，為何需要變更密碼？
- Q：健康促進成效登錄部分，如果未填答是否會對學校造成任何影響？
- Q：如果各處室不配合填答此份問卷資料，該怎麼辦？
- Q：一定要填答此份問卷嗎？
- Q：本問卷資料與健檢資料有何差別？
- Q：本問卷資料之資訊安全考量為何？
- Q：健康促進成效登錄部分，是否所有的題目都必須填答？
- Q：登入後頁面出現「Access denied!!!」訊息，無法登入填答頁面？
- Q：如果已上傳整份問卷資料後，發現有錯誤需要修改怎麼辦？

圖八、常見問答

2-6 資源下載

資源下載中包含國中、國小版的登錄表和健康促進學校計畫推動前後成效調查表以供參考。（如圖九）。

103學年度健康促進學校成效資料庫持續登錄與分析計畫

調查年度：103學年度（103年8月1日至104年7月31日）
填報日期：民國105年2月16日~3月15日

填答學校登入

縣市：台北市
級別：國小
名稱：台北市測試用帳號
密碼：.....
登入 查詢學校代碼

資源下載

- 填答界面示例說明（請點選右鍵>另存新檔）
- 103學年度登錄表_國中版（請點選右鍵>另存新檔）
- 103學年度登錄表_國小版（請點選右鍵>另存新檔）
- 健康促進學校計畫推動前後成效調查表（教師版）使用說明（請點選右鍵>另存新檔）
- 健康促進學校計畫推動前後成效調查表（學生版）使用說明（請點選右鍵>另存新檔）
- 健康促進學校計畫推動後成效調查結果_教師版（請點選右鍵>另存新檔）
- 健康促進學校計畫推動後成效調查結果_教師版(含資料)（請點選右鍵>另存新檔）
- 健康促進學校計畫推動後成效調查結果_學生版（請點選右鍵>另存新檔）
- 健康促進學校計畫推動後成效調查結果_學生版(含資料)（請點選右鍵>另存新檔）

主辦單位：教育部 承辦單位：國立臺灣師範大學
系統設計維護 原創聯合科技有限公司

圖九、資源下載

2-7 問題反映

使用上還是有出現無法解決的問題，問題反映中可以找到客服電話，請撥打客服電話，將會有專人為您解答(如圖十)。

103學年度健康促進學校成效資料庫持續登錄與分析計畫

調查年度：103學年度 (103年8月1日至104年7月31日)
填報日期：民國105年2月16日~3月15日

填答學校登入

縣市：台北市
級別：國小
名稱：台北市測試用帳號
密碼：*****
登入 查詢學校代碼

問題反映

業務支援專線:(02)7734-1738 週一至週五 0900~1800
技術支援專線:(02)2801-1126 週一至週五 0900~1800

圖十、問題反映

3、填答進度說明

填答進度包括基本資料及成效登錄兩部分。說明如下：

3-1 基本資料

填寫完基本資料後，記得按下最下方的儲存按鈕（如圖十一）。

首頁

填答說明

最新消息

常見問答

資源下載

問題反映

填答進度

變更密碼

上傳資料

列印資料

登出

國小版

學校名稱: 國立政大實小

一、基本資料

二、成效登錄

(一)視力保健

(二)健康體位

(三)口腔衛生

(四)菸害防制

(五)檳榔危害健康防制

(六)正確用藥教育

(七)性教育(含愛滋防治)

(八)全民健保

(九)事故傷害防制

(十)縣市政府推動在地健康促進學校執行計畫調查

一、基本資料

填答說明

此處所填資料均指**103學年(民國103年8月1日至104年7月31日)**的狀況。

1. 縣市：**台北市**；校名：**國立政大實小**
聯絡人姓氏：**陳**；職稱(稱謂)：**陳陳**
聯絡電話：**09333333333**；E-mail：**1212121@yahoo.com.tw**

2. 學校班級總數：**20**班；學生總數：**600**人(不含夜間部、補校)
學校編制內教職員工總數：**100**人

3. 103學年度健康促進學校計畫是否有教育部及縣市政府核准經費補助？
☒ 是，曾接受健康促進學校經費補助。
3-1接受經費補助辦理的議題包括：(可複選)

<input checked="" type="checkbox"/> 無辦理任何議題	<input type="checkbox"/> 視力保健	<input type="checkbox"/> 健康體位
<input type="checkbox"/> 口腔衛生	<input checked="" type="checkbox"/> 菸害防制(含無菸校園)	<input type="checkbox"/> 檳榔危害健康防制
<input type="checkbox"/> 心理衛生(含自殺防制)	<input checked="" type="checkbox"/> 傳染病防治	<input type="checkbox"/> 性教育(含愛滋病防制)
<input checked="" type="checkbox"/> 藥物濫用防制	<input type="checkbox"/> 健康飲食	<input type="checkbox"/> 正確用藥教育
<input type="checkbox"/> 安全學校	<input type="checkbox"/> 其他： <input type="text"/>	

☐ 否，未曾接受經費補助。

4. 學校有無成立學校衛生或健康促進學校相關之委員會？
☐ 無 ☒ 有，103學年度開會 **1**次

5. 學校有無設置健康中心？
☒ 未設置 ☐ 有設置
約 坪，請續填下列題目：

1. 聯絡人：指「填寫」此份調查表者，建議請健康促進學校相關業務承辦人或學校衛生工作主要承辦者擔任之。

2. 學校班級及學生數：皆指日間部，補校班級、學生數不列入計算。

3. 學校編制內教職員工總數：不包含實習教師、臨時約僱人員、廠商聘用派駐於校內工作人員。

4. 健康促進學校：指曾在校內推動教職員工或學生的健康促進計畫，包含各種健康議題，又可區分：為接受教育部或縣市政府補助經費、在學校推動健康促進計畫者，皆屬之。

儲存此分頁資料

列印此分頁

圖十一、儲存基本資料

3-2 成效登錄

每次登入系統後，出現的第一個畫面即為貴校填答進度的成效登錄畫面，包括貴校問卷填答狀態及登入紀錄(如圖十二)。

首頁 填答說明 最新消息 常見問答 資源下載 問題反映 填答進度 變更密碼 上傳資料 列印資料 登出 國小版 學校名稱: 國立政大實小

一、基本資料 二、成效登錄

點擊填答進度鍵，即可顯示貴校問卷填答狀況

貴校問卷填答狀態

頁次	子頁次	分頁存檔時間
一、基本資料		2016-01-26 17:14:22
	(一)視力保健	2016-01-21 09:20:03
	(二)體位調查	2016-01-26 11:45:11
	(三)口腔衛生調查	2016-01-26 11:45:23
二、成效登錄	(四)菸害防治調查(含無菸校園)	2016-01-26 11:45:37
	(五)檳榔危害健康防制	2016-01-26 11:45:53
	(六)正確用藥教育	2016-01-26 11:46:01
	(七)其它議題成效	2016-01-26 11:46:24
	(八)其他專案計畫：安全學校	2016-01-26 11:46:33

各分頁存檔的時間

問卷完成送出 未送出

貴校登入紀錄

次數	時間	IP
1	2016-01-06 17:01:40	...
2	2016-01-07 23:07:23	220.134.215.64
3	2016-01-08 10:19:28	211.75.132.140
4	2016-01-08 16:02:15	211.75.132.140
5	2016-01-08 16:02:42	211.75.132.140
6	2016-01-11 16:42:00	220.134.215.64
7	2016-01-12 10:33:21	211.75.132.140
8	2016-01-16 13:58:56	220.134.215.64
9	2016-01-16 14:38:41	220.134.215.64
10	2016-01-18 17:12:10	220.134.215.64
11	2016-01-18 20:00:07	220.134.215.64
12	2016-01-20 09:43:24	211.75.132.140
13	2016-01-20 10:48:52	211.75.132.140
14	2016-01-20 11:48:53	211.75.132.140
15	2016-01-20 11:53:52	211.75.132.140
16	2016-01-20 11:58:31	211.75.132.140
17	2016-01-20 13:05:43	211.75.132.140
18	2016-01-20 13:18:55	211.75.132.140
19	2016-01-20 13:26:01	211.75.132.140
20	2016-01-21 08:38:07	211.75.132.140
21	2016-01-21 08:54:40	211.75.132.140

貴校登入時間及 IP 位置

圖十二、貴校填答進度的成效登錄畫面

3-2-1 分頁資料暫存

填寫各分頁資料後，請務必點擊各分頁最下方的儲存按鈕將此分頁資料暫存到系統中(如圖十三)。

首頁 填答說明 最新消息 常見問答 資源下載 問題反映 填答進度 變更密碼 上傳資料 列印資料 登出 國小版 學校名稱: 國立政大實小

一、基本資料 二、成效登錄

✓(一)視力保健 ✓(二)健康體位 ✓(三)口腔衛生 ✓(四)菸害防制 ✓(五)環境危害健康防制 ✓(六)正確用藥教育 ✓(七)性教育(含愛滋防治) ✓(八)全民健保 (九)事故傷害防制 (十)縣市政府推動在地健康促進學校執行計畫調查

接受檢查之學生人數 人。

2-1 學生視力不良之人數(裸視): ☐ 未進行統計 ☒ 有進行統計, 人。

2-2 學生矯視後視力不良之人數: ☒ 未進行統計 ☐ 有進行統計, 人。

(此欄位數字不得大於計畫推動後「接受檢查學生」之人數)

3. 計畫推動前,有無辦理學生視力矯治追蹤?
☒ 無 ☐ 有

4. 計畫推動後,有無辦理學生視力矯治追蹤?
☒ 無 ☐ 有

5. 計畫推動前,有無辦理學生視力保健行動調查?
☒ 無 ☐ 有

6. 計畫推動後,有無辦理學生視力保健行動調查?
☒ 無 ☐ 有

7. 有無其他視力保健成效:
☒ 無 ☐ 有,請摘述

8. 學校有無辦理視力保健工作的有效推動策略:
☒ 無 ☐ 有(可複選):

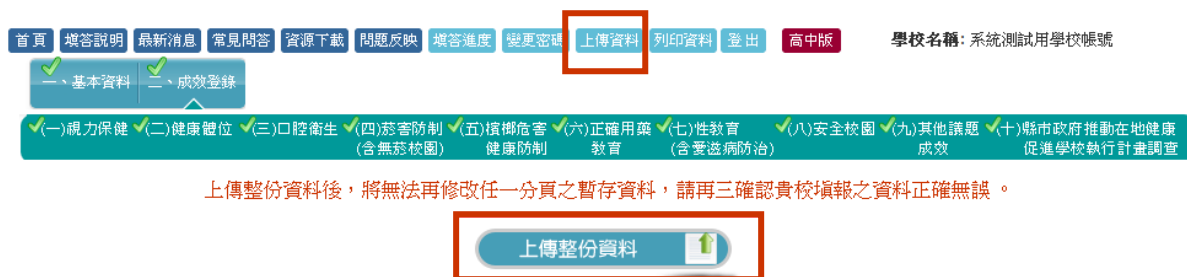
儲存此分頁資料 列印此分頁

完成每一個分頁後記得按下儲存鈕

圖十三、分頁資料暫存

3-2-2 上傳資料

最後填寫完十大議題問卷資料後，請務必點擊網頁選單列上方的上傳資料，再點擊上傳整份資料(如圖十四)，即完成本年度調查填答工作。



圖十四、上傳資料

3-2-3 問題反映

如要更改上傳過的資料，可以到問題反映中填寫問題回報單，客服人員會替你開放權限。(如圖十五)

問題反映

縣市：請選擇 ▾

學校名稱：

學校代碼：

姓 氏： 職稱

聯絡電話： 分機

電子郵件：

問題類型：送出問卷仍想修改，請開放填寫權限 ▾

問題內容：

送出問題

問題類型選擇

- 1.忘記密碼或密碼無法登入
- 2.送出問題仍想修改，請開放填寫權限
- 3.問卷相關問題
- 4.其他

圖十五、問題反映

3-2-4 列印資料

上傳整份資料後，可點擊網頁選單列上方的列印資料，再點擊列印上傳版問卷(如圖十六)，即可以將貴校填答的結果列印出來。

請注意：尚未上傳整份資料之前，無法列印上傳版問卷。



圖十六、列印資料